

市民交流促進総合ポータルサイト「さやまルシェ」

ご利用方法

version 1.1

最終更新日 2011/8/30

- 目次 -

市民交流促進総合ポータルサイト「さやまルシェ」とは？・・・	p.1
狭山市民広場で情報発信をする	・・・ p.2
告知する（イベント情報など）	・・・ p.3
地図を使う	・・・ p.3
情報を登録する	・・・ p.4
内容の変更をしたい場合	・・・ p.6
雑談する	・・・ p.7
質問する	・・・ p.8
「さやまルシェ」を使う	・・・ p.9
コミュニティ	・・・ p.9
コミュニティをつくる	・・・ p.9
コミュニティの機能	・・・ p.10
ファイル共有機能	・・・ p.11
コミュニティの管理	・・・ p.12
メッセージ	・・・ p.13
フレンド	・・・ p.14
フレンドの申請をする	・・・ p.14
フレンドの承認／拒否をする	・・・ p.14
サークルや市民活動団体情報に登録する	・・・ p.15
インターネットにカキコミをするときに気をつけること・・・	p.16
アカウント（会員）登録をする	
パソコンから	・・・ p.17
モバイルから	・・・ p.20



市民交流促進総合ポータルサイト「さやマルシェ」とは？

市民の皆さんが狭山の魅力を再発見し情報交流をすることで、市民交流を深め、地域活性化を進めることを目的とした地域ポータルサイトです。狭山市と株式会社フューチャーリンクネットワークの官民協働運営により開設しています。

The screenshot shows the homepage of the Sayamarche website. It features a header with the site's name and logo, followed by a navigation bar. The main content area is divided into several sections: a weather forecast for the next few days, a news section with local headlines, a section for local events and activities, and a sidebar with links to various city services and information. The design is clean and user-friendly, with a focus on providing local information and fostering community interaction.

情報に出会う

「さやマルシェ」は、市公式ホームページとは別に設けるインターネット上のウェブサイトです。

このサイトでは、市の発信する行政情報とともに、民間情報として地域のイベント・サークル活動・子育て情報・お店・地域話題など、生活に身近な情報や狭山の魅力を集約して提供します。

様々な活動をする、学ぶ

市民サークルや活動団体は、活動内容や会員募集などの情報を無料で掲載・発信できます。市民の皆さんは様々な活動を知り、活動を始めるときかけにも利用できます。

交流する

サイト内の「狭山市民広場」は、利用者同士が気軽に集い、情報を交換する場です。「質問」「告知」「雑談」のコーナーがあり、誰か教えてと質問したり、イベント開催の告知をしたりと、様々な使い方ができます。

会員登録をしなくても「さやマルシェ」の画面は見られますが、アカウントを取得して会員登録すると、自由に書き込みができるようになります。告知する、情報を登録する、質問に答えるなどの情報発信ができるのは、会員だけです。

ここでは、会員登録の方法と、会員として情報発信する方法を説明しています。

ぜひ、ご活用ください！



狭山市民広場で情報発信をする

狭山市民広場では、イベント情報などを「告知」したり、ちょっとしたことを「雑談」で投稿したり、気になることは「質問」をしたりすることができます。

< 狭山市民広場はこちらから！ >

クリック！

The screenshot shows the homepage of Sayama Marché. At the top, there's a banner with the logo and navigation links. Below the banner, there's a search bar and a sidebar with various links. The main content area features several sections: 'お知らせ' (Notice), 'イチョウ情報' (Yoshino Tree Information), 'お店のニュース' (Shop News), '行政新着情報' (Administration News), and '狭山市民広場' (Sayama Citizen Plaza). The 'Sayama Citizen Plaza' link is highlighted with a red circle and the text 'クリック！'.

狭山市民広場

お知らせ

イチョウ情報

お店のニュース

行政新着情報

狭山市民広場

クリック！

告知する

「今度イベントを開催するからPRしたい!」など、みんなに「告知」したい情報を発信することができます。ここから「さやマルシェ」のイベント情報にも投稿することができます。

- 1、 狭山市民広場を表示します。
- 2、 「質問する / 告知する / 雑談」をクリック
- 3、 「狭山市民広場スレッド作成」の画面から情報を登録します。

クリック!

地図を使わない場合は
ここにチェック☑

☐ 地図を使わない

※ 近くに似た内容のスレッドがないか確認した? [近くのスレッドを表示](#)



目的の場所を入力してマーカーを移動

移動する

※ 質問/告知/雑談などを書きたい場所にダブルクリックでマーカーを立てます。

※ 最初に配置されたマーカーは固定されているので、位置を変更したい場合は、「マーカーの固定を解除」します。

※ 固定が解除されているマーカーは、マウス操作でドラッグ&ドロップで動かすことができます。

※ マーカーの固定が解除されている場合、「マーカーを固定」で再度マーカーを固定することができます。

※ 固定されているマーカーが地図の表示エリア外にある場合、「マーカーの固定を解除」すると表示エリアの中心にマーカーが移動します。

地図を使う（イベントの会場などを表示することができます）

- 1、住所を入れて「移動する」をクリックすると、マーカが移動します。
マーカをドラッグして移動することもできます。
- 2、位置が決まったら「マーカを固定する」をクリック
マーカが指の形に変わったら登録完了です。
- 3、マーカの固定後、位置を変更したい場合は「マーカの固定を解除する」をクリック
マーカの形が最初の状態に戻ったら、を繰り返してください。

情報を登録する

はじめに書き込む内容の種類を選んでください。 告知する

※印は必須項目となります。

イベント情報掲載 イベント情報への掲載を希望しない場合はチェックをはずしてください。
☒ 掲載を申し込む
 ※イベント情報への掲載は、まいふれ編集部確認後になります。
 ※ただし、イベント情報へは掲載依頼を頂戴した全ての情報
 ません。予めご了承ください。

※タイトル

※開催日
☒ 期間で設定する ☐ 1日ずつ設定する
 ※1日だけ開催の場合は、開始日・終了日に同じ日を入力し、毎
 開始日: 終了日:
☒ 毎日 ☐ 平日のみ ☐ 土日のみ ☐ 毎週 日
 開催日備考※期間中の休館日などを入力してください。
 ※概要の一番上に項目: 開催日として表示されます。

「告知する」を選択
 告知する
 雑談
 質問する
 告知する

「掲載を申し込む」にチェックすると、「さやマルシェ」のイベントカレンダーにも掲載されます。

・開催日が連続して複数日ある
 「期間で設定する」
 ・1日のみ、とびとびの日程
 「1日ずつ設定する」
 を選択。

開催日の欄をクリックすると
 カレンダーが表示されます。
 該当日をクリックしてください。

1日ずつ
☐ 期間で設定する ☒ 1日ずつ設定する
 2011年1月

日	月	火	水	木	金	土
26	27	28	29	30	31	1
2	3	4	5	6	7	8
9	10	11	12	13	14	15
16	17	18	19	20	21	22
23	24	25	26	27	28	29
30	31	1	2	3	4	5

 2011/1/21

1日ずつ設定する
 複数の日付をクリックすると、複数の日を選択できます。

期間で
☒ 期間で設定する ☐ 1日ずつ設定する
 ※1日だけ開催の場合は、開始日・終了日に同じ日を入力し、毎日を選択してください。
 開始日: 2010/12/01 終了日:
☒ 毎日 ☐ 平日のみ ☐ 土日のみ 2010年 12月
 開催日備考※期間中の休館日などを

日	月	火	水	木	金	土
28	29	30	1	2	3	4
5	6	7	8	9	10	11
12	13	14	15	16	17	18
19	20	21	22	23	24	25
26	27	28	29	30	31	1

 ※概要の一番上に項目: 開催日として

期間で設定する
 「いつ」～「いつ」を指定します。
 指定した期間のうち
 「毎日」「平日のみ」「土日のみ」
 を選択することができます。

表示期間	開始日: <input type="text"/> 終了日: <input type="text"/> <small>※表示期間はイベント情報掲載の際の掲載期間になります。</small> <small>※開始日が未入力の場合は即表示に、終了日が未入力の場合は半永久表示になります。</small>	表示期間を指定したい場合は入力してください。 指定がない場合は、即表示、バックナンバーに半永久的に残ります。
※内容	<div></div>	本文です。 イベントの紹介・説明文などを入力できます。
概要	「項目」には場所、お問い合わせ先など項目名を入力してください。 「詳細」には対になる項目の内容を入力してください。〈例〉 項目1－場所／詳細1－まいふれハウス 項目2－ホームページ／詳細2－http://myplnet 項目3－費用／詳細3－300円 項目4－問い合わせ先／詳細4－まいふれ編集部 03-1234-5678 項目1 詳細1 <div></div> 項目2 詳細2 <div></div> 項目3 詳細3 <div></div> 項目4 詳細4 <div></div> 項目5 詳細5 <div></div>	「費用」「定員」「お問合せ先」など、概要について記載してください。 「項目1」「詳細1」がそれぞれ対応するようになっています。 例) 項目1 定員 / 詳細1 30人 項目2 費用 / 詳細2 無料 項目1～5を全て使う必要はありません。
写真(ファイル)	<small>※写真ファイルはJPG形式・GIF形式をお願いします。</small> <small>※写真のファイルサイズは、2メガバイトまでです。</small> 写真1: <input type="text"/> <input type="button" value="参照..."/> <small>イベント情報に掲載する場合、写真を2枚まで掲載できます。</small> 写真2: <input type="text"/>	「参照」をクリックするとファイル選択の画面が出ます。 アップしたい写真を選択し、「開く」を押してください。 写真・画像は2つまで表示できます。
タグ	<div></div>	



タグ	<input type="text"/> <input type="text"/> <input type="text"/> <input type="text"/> <small>※キーワードを入力してください。例: 祭, コンサート, 講座</small>	イベントのキーワードを入力してください。 「さやまルシェ」の中の検索用です。
スレッドが属するエリア	イベント情報が掲載されるエリアを選びます。 <small>※開催場所が複数ある場合は代表の1エリアを選んで入力してください。</small> 埼玉県 ▼ 狭山市(さやまし) ▼ <small>※スレッドが属するエリアを、都道府県名 + 市区町村名で指定してください。</small>	
トップページで紹介するエリア	イベント情報に掲載する場合、トップページで紹介するエリアを設定できます。 <small>※スレッドが属するエリアで選択したエリア以外に紹介したいエリアがある場合に指定してください。</small> 指定しない ▼ <input type="text"/> ▼ 指定しない ▼ <input type="text"/> ▼ 指定しない ▼ <input type="text"/> ▼	狭山市以外の地域ポータルサイト 「まいぶれ」にも同時に紹介することができます。
公開範囲	全てに公開 ▼	
ブックマーク	<input checked="" type="checkbox"/> 追加する フォルダーを選択 (デフォルト) ▼	
<div style="border: 2px solid red; padding: 5px; display: inline-block;">確認する</div>		クリック！

狭山市民広場へは登録して即反映されますが、**イベントカレンダーへの反映には少し時間がかかります**（編集部の方で確認後、掲載するため）。
 イベントの投稿を受け付けた時と、承認された時に情報提供者向けにメッセージが送られてきます。承認されましたら、「イベント情報」にも表示されます。


内容の変更をしたい場合

投稿したイベント情報の内容を変更したい場合は、この「狭山市民広場」のスレッドの右上にある「編集する」を押して内容を変更してください。イベント情報も自動的に変更されます。 投稿した本人しか編集することはできません。

おいしいランチが食べられるお店
[ブックマークに追加する](#) [編集する](#) [削除する](#)

さやまん さん 2011/01/12 20:41:55

全てに公開 コメント数(1)



先日、狭山市駅の近くで美味しいランチが食べられるお店で紹介していただいたのが、「gatto」さん。

パスタやリゾットのメニューから選ぶのですが、どれも美味しそう^^

セットの種類も選べます。

時間があればデザートも食べたかったな。

喫茶店のようにも使えそうです！

（長居したら悪いですが・・・）

雑談する

「ここでこんなものを見つけたよ」といった、誰かに教えた情報などを気軽に書き込むことができます。「地図」や「写真」も入れることができます。

P.2 「告知する」と同様に、狭山市民広場を表示し、「質問する / 告知する / 雑談」をクリックします。

「はじめに書き込む内容の種類を選んでください。」を「雑談」を選択します。

掲載イメージ

地図の大きさを調べる

地図 航空写真 地図+写真

狭山市駅 八幡神社 プリエスクエア 狭山市駅前 狭山市 白山神社 入部川商店 ちむら 産科医院 ベッヒライン セントラル コーポ

おいしいランチが食べられるお店

さやまん さん

2011/01/12 20:41:55

完全に公開 コメント数(1)

先日、狭山市駅の近くで美味しいランチが食べられるお店で紹介いただいたのが、
「gatto」さん。
パスタやリゾットのメニューから選ぶのですが、どれも美味しそう！
セットの種類も選べます。
時間があればデザートも食べたかったな。
喫茶店のようにも使えるそうです！
(長居したら悪いですが...)

狭山市駅 パスタ ランチ 喫茶店

タグ

コメントの古い順 コメントの新しい順

1 さやまん さん 2011/01/12 20:44:13

ちなみに、私が頼んだのは「日替わりパスタ」。
この日は豚バラ肉とカリフラワーのトマトソース。サラダとスープのセットにしました。
思っていた以上にボリュームもあって大満足☆

被ブックマーク数(1) コメント数(1)

コメントする

※誤操作による書き込みはご遠慮願います。該当する書き込みがあった場合、編集部にて削除させていただきます。

写真: [写真アップロードボタン]

※コメントには、画像に設定を入れてください。
※写真ファイルはJPG形式・GIF形式でお願します。
※写真のファイルサイズは、2メガバイトまでです。

入力内容を確認する

入力画面イメージ

☐ 地図を使わない

※近くに似た内容のスレッドがないか確認した? [近くのスレッドを表示](#)

地図の大きさを調べる

地図 航空写真 地図+写真

Google

目的の場所を入力してマーカーを移動 [埼玉県狭山市地図]-25 [移動する]

※質問/告知/雑談などを書きたい場所にダブルクリックでマーカーを立てます。
※最初に配置されたマーカーは固定されているので、位置を変更しない場合は、「マーカーの固定を解除」します。
※固定が解除されたマーカーは、マウス操作でドラッグして動かすことができます。
※マーカーの固定が解除されている場合、「マーカーを固定」で再度マーカーを固定することができます。
※固定されているマーカーが地図の表示エリアにある場合、「マーカーの固定を解除」すると表示エリアの中心にマーカーが移動します。

はじめに書き込む内容の種類を選んでください。 [雑談]

タイトル

スレッドが属するエリア [埼玉県] [狭山市(さやまし)]
※スレッドが属するエリアを、都道府県名・市区町村名で指定してください。

写真(ファイル)
※写真ファイルはJPG形式・GIF形式でお願します。
※写真のファイルサイズは、2メガバイトまでです。

内容

タグ
※スレッドを分類するキーワードを入力してください。例:お土産、旅行

公開範囲

表示期間 開始日: > 終了日: >
※開始日が未入力の場合は即表示中、終了日が未入力の場合は半永久的表示になります。

ブックマーク ☒ ブックマークに追加する [デフォルト値]

必要項目をご記入いただき、
確認する 作成する 完了！

投稿した本人は書き込みの内容を
「編集」することができます。

この書き込みにコメントをするとき
はここに直接入力します。

質問する

Q&A のコーナーです。「質問」をすることができます。広場で投稿された質問は「誰か教えて」にも掲載されます。ここで選択する「ジャンル」は「誰か教えて」に表示されるときに使われます。

P.2 「告知する」と同様に、狭山市民広場を表示し、「質問する / 告知する / 雑談」をクリックします。

「はじめに書き込む内容の種類を選んでください。」を「質問する」を選択します。

はじめに書き込む内容の種類を選んでください。 質問する	
誰か教えてのジャンル	<div> <div>選択してください</div> <div> 選択してください 地域・お店 暮らしと生活 健康・美容 子育てと学校 エンターテインメントと趣味 インターネット、PCと家電 旅行・お出かけ・観光 その他・小ネタ </div> </div>
タイトル	<input type="text"/>
スレッドが属するエリア	<input type="text"/>) ▼ 県名 + 市区町村名で指定してください。
写真(ファイル)	<input type="button" value="参照..."/> ※写真ファイルはJPG形式・GIF形式をお願いします。 ※写真のファイルサイズは、2メガバイトまでです。
内容	<input type="text"/>

投稿された質問の新着はトップページでも表示されます。

見たい！聞きたい！伝えたい！ THREADINFO

答えてあげて！最新の質問
地域の最新告知
お店のクチコミ！
注目のコミュニティ

?? [イルミネーションスポット](#) (01/09)
?? [スポ少野球チーム](#) (01/08)

質問に答える

質問に答えてあげる場合は、ログインした状態で、質問の下「コメントする」欄に直接入力します。答えられる質問があった場合は、ぜひ答えてあげてください！

「さやまルシェ」を使う

「さやまルシェ」ではユーザー同士で交流することができる機能があります。

コミュニティ

コミュニティでできること

「さやまルシェ」のコミュニティは同じ興味や関心を持つ利用者と交流できる掲示板的な機能を持っています。自分の好きなテーマのコミュニティを作成したり、既存のコミュニティに参加してスレッドを作成したりと、コミュニティを通じて色々な利用者との交流の場としてご活用ください。

コミュニティをつくる

※印は必須項目です。

ようこそ
さやまんさん

- メッセージ
- ブックマーク
- 狭山市民広場
- コミュニティ検索
- コミュニティ作成**
- ユーザー検索
- 足あと
- マイページ
- プロフィール
- 設定変更
- ログアウト

ホームタウン

1. 狭山市

※コミュニティ名	<input type="text"/>
※カテゴリ	仕事・ビジネス・キャリア
※コミュニティ所属地域	埼玉県 狭山市（さやまし）
※メンバー参加条件	<input checked="" type="radio"/> 管理者の承認不要（誰でも参加可能） <input type="radio"/> 参加には管理者の承認が必要
※コミュニティ説明文	<div style="border: 1px solid #ccc; height: 100px;"></div>
写真	<input type="button" value="参照..."/>
<input type="button" value="入力内容を確認する"/>	

管理者の承認不要

他のユーザーがコミュニティに「参加する」をクリックすると即時でメンバーになることができます。

参加には管理者の承認が必要

他のユーザーがコミュニティに「参加する」をクリックすると、管理者宛にメッセージが届きます。管理者が承認するまで、メンバーにはなれません。

コミュニティは作った人が管理者になります（作った後、交代することができます）。
管理者は、他の人が書き込んだコメントを削除する権限があります。 誹謗・中傷など、不適切な書き込みがあった場合は管理者の責任で削除してください。

コミュニティの機能

この画面はコミュニティの参加者（一般）から見た画面です。

コミュニティ 大盛りクラブ！

コミュニティでできること

ブックマークに追加する 戻る

このコミュニティはサークル情報にも掲載しています！

このコミュニティを退会する

大盛りクラブ！



所属メンバーリスト



アルプスの少年ハイジ



短みちこ



沢庵



西葉ふ



まいぶれス



かこうとん



とんかつ



かもか



ベヤング

全員を見る

コミュニティ共有ファイル

共有ファイルはありません

共有ファイルへ

コミュニティ詳細

コミュニティ名 大盛りクラブ！

コミュニティ 千葉県船橋市

所属地域

管理者 [まいぶれ編集部 さん](#)

開設日 2008/04/11

カテゴリ グルメ・レシピ

メンバー数 41

参加条件 管理者の承認不要(誰でも参加可能)

説明 大盛り、デカ盛り、ウルトラ盛り！
皆さんご存知の大盛りグルメを山盛り紹介しちゃいましょー！
合言葉は「ゲップ！」

コミュニティ内掲示板にピックスを作る

狭山市民広場にコミュニティスレッドを作る

コミュニティの掲示板ピックス

タイトル	コメント	非メンバー公開	投稿者	最終更新日時
大盛りアタックリスト	24	読×書×	あきば	2009/10/22 12:56:36
原爆ガレの店(店名は失念)	1	読○書×	withnet	2008/06/26 11:43:04

狭山市民広場のコミュニティスレッド

[続きを見る](#)

タイトル	コメント	投稿者	最終更新日時
グリーン野気龍野うどんの太いうどん！	5	オカムラ	2010/09/15 15:06:14
「すき家」が牛丼とカレーでキング盛り。	8	星橋裏のくま	2009/09/29 11:24:00
soco 一番星のから揚げガレ ライ2500円 5辛	8	沢庵	2009/08/25 09:45:00
白井やきそば	1	マーロン	2009/06/05 14:32:54

コミュニティ内の掲示板

コミュニティの中で共有する掲示板機能です。

この掲示板はトピックスごとに「閲覧」と「書き込み」の範囲を設定できます。

内容:メンバーのみに公開

選択してください

内容:メンバー以外にも公開 書き込み:メンバーのみ

内容:メンバー以外にも公開 書き込み:メンバー以外も可能

内容:メンバーのみに公開

広く見てもらいたい情報の発信と、メンバー内での連絡などのどちらにも使っていただくことができます。

コミュニティスレッド

コミュニティを書き込み者として「狭山市民広場」に書き込む機能です。コミュニティ内掲示板はコミュニティの中だけで情報共有する閉じられたものですが、コミュニティスレッドは狭山市民広場からも見ることができる、開かれた書き込みになります。コミュニティとして書き込むということ以外、狭山市民広場とまったく同じ機能です。

ファイル共有機能

写真やエクセル、ワード、PDF などのファイルを共有することができます。

例えば、団体であればメンバー同士でチラシや議事録のデータなどをここで共有していただくことができます。

コミュニティ共有ファイルアップロード

[コミュニティTOPへ](#)
[コミュニティ共有ファイル一覧へ](#)

ファイルアップロードご注意事項

- ・コミュニティメンバーであれば誰でもアップロードすることができます。
- ・アップロードできるファイル数は、ひとつのコミュニティで30ファイルです。
- ・アップロードできるファイルサイズは、5メガバイトまでです。
- ・アップロードされたファイルの保管期間は2年間です。アップロードされた日から2年が経過したものは、システムにより自動的に削除されます。
- ・アップロードされたファイルは、本人だけでなくコミュニティ管理者によっても削除できます。
- ・削除されたファイルを復元することはできません。
- ・必ず「コミュニティ共有ファイルアップロードサービス利用規約」にご同意して頂く必要があります。
- ・ファイルをアップロードする前に、必ずウイルスチェックを実施してください。
- ・ファイル名が全角(日本語などの2バイト文字)の場合、WindowsOS<=>MacOSなど異なる環境間で文字化けを起こす可能性があります。

コミュニティ	大盛りクラブ！	
ファイル	<input type="text"/>	参照...
公開設定	<div> <div>メンバーのみに公開</div> <div>▼</div> </div>	
タイトル	<input type="text"/>	
コメント	<input type="text"/>	

コミュニティ共有ファイルアップロードサービス利用規約

コミュニティ共有ファイルアップロードサービス利用規約

1. 利用に際して

(1) 利用者は当サービスを使って行う他の利用者へのファイル公開について、利用者自身の判断（信頼性、正確性、完成度、有用性、ウイルスの有無など）と責任で行うものとします。

(2) アップロードするファイルのオリジナルファイルは必ず利用者の手元に残して下さい。

(3) アップロードファイルはウイルスチェック処理が完了するまでダウンロードすることはできません。

(4) アップロードファイルは利用者の意図しない第三者による盗み見、

※アップロードするには、上記の利用規約に同意して頂く必要がございます。

※上記の利用規約をお読み頂き、内容に同意出来る場合のみチェックを入れて下さい

☐ 上記の「コミュニティ共有ファイルアップロードサービス利用規約」に同意する

[ファイルアップロードの内容を確認する](#)

公開範囲を設定できます。

メンバーのみに公開

▼

メンバーのみに公開

全て(メンバー以外)に公開

「コミュニティ共有ファイルアップロードサービス利用規約」をご確認いただき、同意する ☒ チェック！

コミュニティの管理

この画面は管理者から見たコミュニティの画面です。

コミュニティ 季節を楽しもう in 狭山

[コミュニティでできること](#)

サークル活動または市民活動をしているコミュニティは、サークル情報または市民活動情報に掲載することができます。是非お申し込みください。 [サークル、市民活動とは](#)

[コミュニティ設定](#)
[市民活動情報に掲載を希望する](#)
[サークル情報に掲載を希望する](#)
[コミュニティ削除](#)
[戻る](#)

[ブックマークに追加する](#)
[メンバー管理](#)

季節を楽しもう in 狭山

所属メンバーリスト

さやまん

[全員を見る](#)

コミュニティ詳細

コミュニティ名	季節を楽しもう in 狭山
コミュニティ所属地域	埼玉県狭山市
管理者	さやまん さん
開設日	2011/01/12
カテゴリ	旅行・レジャー
メンバー数	1
参加条件	管理者の承認不要(誰でも参加可能)
説明	季節によって変わる風景、イベント、食べ物。 狭山で見つけた季節の楽しみをみんなで共有しませんか？

コミュニティ設定

コミュニティの基本設定（コミュニティ名、カテゴリ、コミュニティ所属地域、メンバー参加条件、コミュニティ説明文、写真）の変更をすることができます。

コミュニティ削除

このコミュニティを削除することができます。1 度削除してしまったら戻すことはできませんので十分に注意をしてください。

メンバー管理

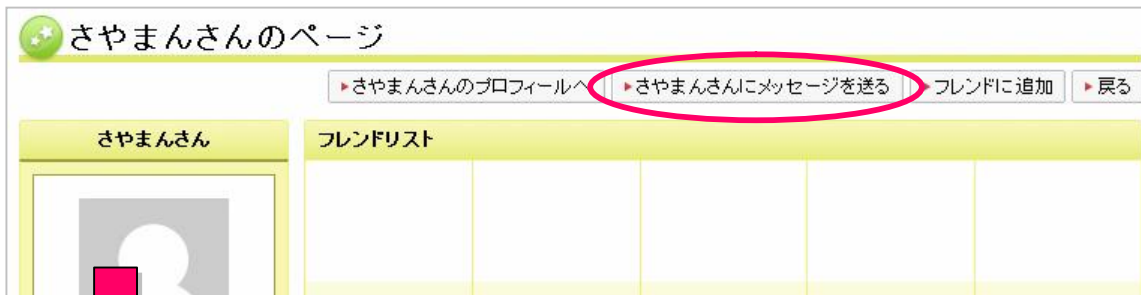
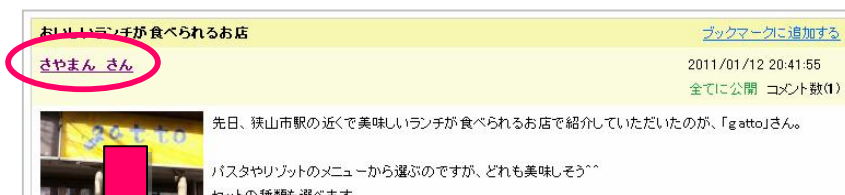
ここでは管理者の交代依頼を行うことができます。

メッセージ

「さやまルシェ」ではアカウント登録をしてログインをすればメールソフト等を使用することなく、またお互いのメールアドレスを公開することなく、参加者同士でメッセージ（簡易メール）を交換することができます。

メッセージを送る

アカウント名をクリックしたり、ユーザー検索をすると「さんのページ」を見ることができます。このページからメッセージを送ります。



「さんにメッセージを送る」をクリックすると、メッセージBOXが開きます。相手のお名前が送りたい相手か確認し、件名、メッセージを記入して「確認画面へ」をクリック。内容に間違いがなければ「送信」

メッセージを読む

新しいメッセージが届くとログインした後のトップページのお知らせ欄に「件の未読メッセージがあります。」と表示されます。ここをクリックするか、画面右にある「ようこそ さん」の下にある項目から「メッセージ」をクリックするとメッセージの画面が表示されます。その中から受信BOXをクリックします。



フレンド

「さやまルシェ」の会員同士で「フレンド」になることができます。フレンドになると、フレンドが書き込んだスレッドの新着情報などを知ることができます。

フレンドの申請をする

メッセージを送る (p.14) ときと同様に、フレンドになりたい人のページを表示させ、「フレンドに追加」をクリックします。



さやまさんのページ

さやまさんのプロフィールへ さやまさんにメッセージを送る **フレンドに追加** 戻る

さやまさん フレンドリスト

受信BOX 送信済みBOX 下書きBOX ゴミ箱 承認待ちBOX

フレンド追加依頼をする

さやまさんとはお知り合いですか？
※ 交流の無い方へいきなりフレンド追加依頼を送るのは、ご遠慮ください。
十分に確認して、フレンド追加依頼をおこなってください。

相手のお名前 さやま

メッセージ


送信する

フレンドの承認 / 拒否をする

お知らせ

- ・名称募集は締め切りしました。3月下旬の正式オープンに合わせて発表します。お楽しみに！
- ・見たい情報を自分で選んで設定できる「[マイページ](#)」、「[マイパーツ](#)」機能が始められました。是非利用してみてください！ 設定は[こちら](#)から。
- ・[あなたのお店の情報を地域の人に届けませんか？](#)
- ・[1件の未読メッセージがあります。](#)
- ・[1件のフレンド承認依頼があります。](#)

あなたが承認・拒否をするフレンド追加申請(1件)

	差出人	一日区長
	申請日	2011年 01月 17日 11時 50分
	依頼文	こんにちは、ノムラです。 よろしくお願いします！
	承認	<input type="button" value="承認する"/>
	拒否	<input type="button" value="拒否する"/>

トップページの「お知らせ」に表示されます。

「承認する」「拒否する」を選択してください。

サークルや市民活動団体情報に登録する

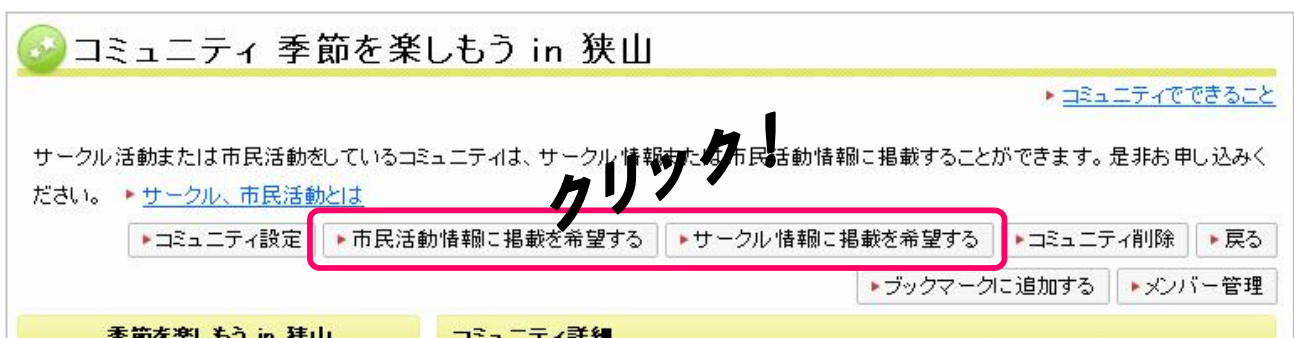


「さやまルシェ」ではサークルや市民活動の団体の紹介をすることができます（無料）。

登録方法

まずはコミュニティを作成します（p.10）。

この画面は管理者から見たコミュニティの画面です。



「市民活動情報に掲載を希望する」「サークル情報に掲載を希望する」

ここから「さやまルシェ」に団体情報を登録することができます。登録は無料です。

コミュニティの説明文や写真は団体の紹介文や写真と共通です。

情報を登録するための「カテゴリ」や「タイトル」「活動場所」や「お問い合わせ方法」などを入力します。

掲載依頼をしてから掲載されるまでには少し時間がかかります。

（編集部の方で確認後、掲載するため）。

インターネットにカキコミをするときに気をつけること



写真や動画は撮影した人に著作権があります！
ネット上に公開されていても、画像を無断で自分のページで使用してはいけません。

こんなものも著作権の侵害になりますので注意してください！
本や雑誌に掲載されている写真をスキャンして WEB 上に公開すると出版社やカメラマンへの著作権侵害になります。テレビの映像や新聞のスキャンなどもこれに該当します。
美術品等を撮影して WEB サイトに掲載する場合も著作権侵害となる可能性があります。
(博物館や美術館など、入場料のかかるものなど)

写真や動画には被写体となった人の肖像権にも留意する必要があります。
写真を載せるときは個人が特定されないようなものは除き、写真に写っている方へ断る必要があります。

イラストや絵の使用も NG です！
マンガやアニメのキャラクターそのものに著作権が認められているため、そのキャラクターであることがわかるイラストを WEB 上に掲載すると著作権の侵害になります。
実際の人物の似顔絵も写真と同様に考えられており、肖像権の侵害となる可能性があります。

個人情報を書き込まないように注意！
電話番号やメールアドレスは個人情報です。インターネットで公開すると誰でも見ることができるので、気をつけましょう。
また、メールアドレスはそのまま公開すると迷惑メールが届くようになるため、連絡先を掲載したいときは対策が必要です。例えば

- ・ @マークを全角にする 例)info@sayama -portal.net (@を半角にしてください)
- ・ 画像にしてアップする
- ・ 団体情報の登録であれば「お問い合わせフォーム」を利用する

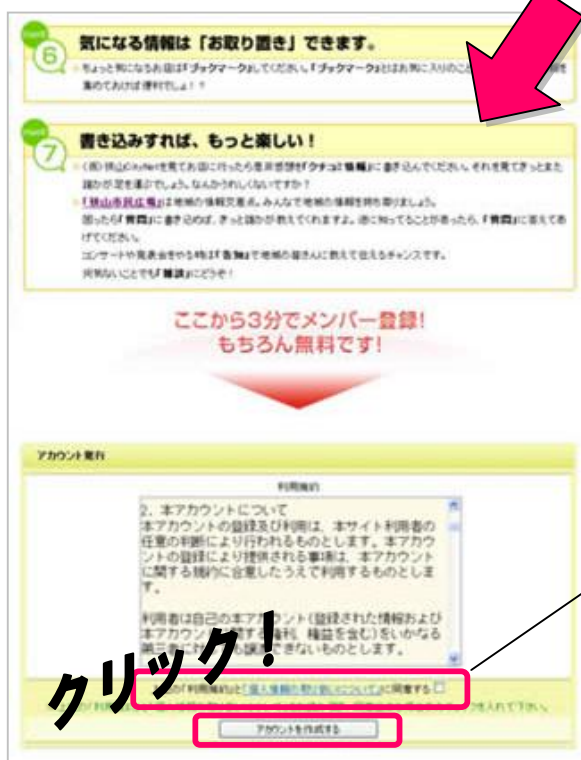
個人の家などが特定できる内容の書き込みは控えてください。
例えば、「防犯のために空き巣の被害にあった家を地図つきで書き込みする」というのは善意ある行為のように見えますが、危険です。ここから個人が特定される恐れや、犯罪に発展する可能性があります。
インターネットでは世界中のあらゆる人が見ることができるので、個人が特定できる情報は投稿しないようにしてください。

アカウント（会員）登録をする

パソコンから



アカウント発行のボタン
(どれでも OK)



次の画面の一番下に移動します。

「利用規約」と「個人情報の取り扱い」
をお読みいただき、
同意する ☒ チェック！

情報を入力する

アカウント発行

メールアドレス (仮) 狭山CityNetにログインするときや、(仮) 狭山CityNetからのお知らせメールを受け取る際に使います。
ご本人さま以外には公開されません。

メールアドレス再入力 メールアドレスを再入力してください。
※入力されたメールアドレスに確認メールを送付しますので、お間違えのないように入力してください。

パスワード ※パスワードは半角英数字と記号「_」「+」「!」「=」で、4文字以上12文字以下でスペースを入れないようにしてください。

パスワード再入力 確認のためパスワードを再入力してください。

ニックネーム まいふれで使うニックネームです
※最大10文字までになります。半角文字のみの設定はできません。
こまった時はおまかせボタンをクリックしてみてください！

生年月日 ※ご本人さま以外には公開されません。アカウント作成後、プロフィール設定より公開設定を変更する事ができます。

氏名 姓 名
※ご本人さま以外には公開されません。アカウント作成後、プロフィール設定より公開設定を変更する事ができます。

ふりがな せい めい
※氏名のふりがなも入力してください。

性別 ※ご本人さま以外には公開されません。アカウント作成後、プロフィール設定より公開設定を変更する事ができます。

お住まいの地域 (郵便番号) 数字7桁で入力してください。
海外にお住まいの方は「9999999」(7桁)を入力してください。
※半角数字でハイフン()なしで入力してください。
ご本人さま以外には公開されません。アカウント作成後、プロフィール設定より公開設定を変更する事ができます。
確認ボタンをクリックすると入力した郵便番号の地名が表示されます。

第1ホームタウン 埼玉県 狭山市(さやまし)
※第1ホームタウンにするエリアを、都道府県名 + 市区町村名で指定してください。

コード入力 tcyC
※表示されている文字を入力してください。

クリック!

このメールアドレスが今後、**ログインの時のID** になります。パスワードと共に忘れないように控えておいてください。

パスワードは忘れないように、控えておいてください。

任意のニックネームを決めてください。迷ったときは「おまかせ」を押してみてください！
最大 10 文字まで

生年月日、氏名、ふりがな、性別も必須項目となっています。

ここに入力された個人情報は、ユーザーの属性をみるために利用しますが、第三者に公開されることはありません。

アルファベットを表示されている通りに入力してください。大文字、小文字も区別しているので、正確に入力してください。

確認画面へ

入力内容に不備があると、再度この画面に戻ります。

赤い文字の指示に従って入力し直してください。

正しく入力された場合は次の入力確認画面に移ります。

アカウント発行[確認画面]	
メールアドレス(ログインID)	info@sayama-portal.jp
パスワード	*****
ニックネーム	さやまん
生年月日	2010年10月12日
氏名	狭山 シティネット (さやま していねっと)
性別	女性
お住まいの地域	埼玉県狭山市青柳
第1ホームタウン	狭山市 (埼玉県狭山市)
<div>修正する</div> <div>登録する</div>	

確認画面で修正箇所が見つかった場合も「修正する」ボタンで入力画面に戻ることができます。

ブラウザの「戻る」ボタンを押すと、入力した内容が消えてしまいますのでご注意ください。

アカウントの発行をすると、登録したメールアドレスに確認メールが届きます。

24時間以内に登録完了の手続きを行ってください。

(メール本文に記載されている URL をクリックし、アクセスすれば完了です。)

登録したメールアドレス、パスワードはログインするときに使用します。

紛失・漏洩には十分ご注意ください、大切に保管してください。

メールアドレス : _____

パスワード : _____

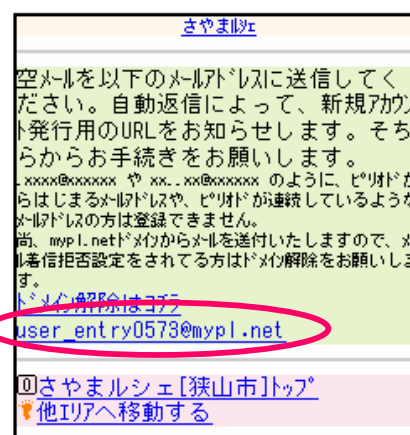

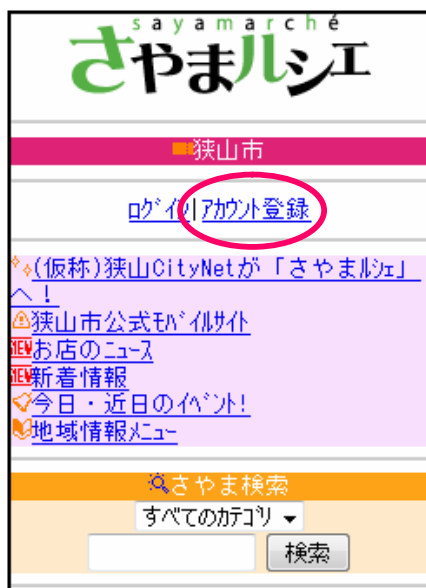
モバイルから

まずはトップページにアクセスしてください。

<http://sayama.myp1.net/m/>



アカウント登録をクリック



メールアドレスをクリックすると新規メールが開きます。
そのまま空メールを送ってください。

すぐにメールが届きます。『件名：「さやまルシェ」モバイル』

24時間以内に登録完了の手続きを行ってください。

(メール本文に記載されている URL をクリックすると、情報の入力画面が表示されます
必要事項を入力し、「登録」を押すと完了です。)

PC 版もモバイル版も同じアカウントが使えます。登録したメールアドレスとパスワード
でログインしてください。

ここで紹介した機能は基本的にはモバイルでもご利用いただけます。

一部利用できない機能あり

ご利用の方法でご不明なことがあればお気軽にお問い合わせください！

【 お問い合わせ 】

株式会社フューチャーリンクネットワーク 「さやマルシェ」編集部

電話番号：047-495-0525 FAX：047-495-0625

メール： info@sayama-portal.net